



ที่ ตง ๐๐๒๓.๑/ว ๒๕๓

สำนักงานส่งเสริมการปกครองท้องถิ่นจังหวัดตรัง
ศาลากลางจังหวัดตรัง ถนนพัทลุง ตง ๙๒๐๐๐

๒๐ มีนาคม ๒๕๖๗

เรื่อง การส่งข้อมูลเพื่อสร้างการรับรู้สู่ชุมชน ครั้งที่ ๙/๒๕๖๗

เรียน ท้องถิ่นอำเภอ ทุกอำเภอ และนายกองค์รปกครองส่วนท้องถิ่น ทุกแห่ง

อ้างถึง หนังสือสำนักงานส่งเสริมการปกครองท้องถิ่นจังหวัดตรัง ที่ ตง ๐๐๒๓.๑/ว ๒๕๓ ลงวันที่ ๒๐ มีนาคม ๒๕๖๗

สิ่งที่ส่งมาด้วย ข้อมูลข่าวสารเพื่อสร้างการรับรู้สู่ชุมชน ครั้งที่ ๙/๒๕๖๗ จำนวน ๑ ฉบับ

ตามที่ สำนักงานส่งเสริมการปกครองท้องถิ่นจังหวัดตรังแจ้งองค์รปกครองส่วนท้องถิ่น ดำเนินการแต่งตั้งคณะทำงานบริหารจัดการข้อมูลข่าวสารเพื่อสร้างการรับรู้ระดับอำเภอ/ท้องถิ่น (ทีม Admin อำเภอ/ท้องถิ่น) เพื่อทำความเข้าใจและนำไปถ่ายทอดหรือเผยแพร่ให้แก่เจ้าหน้าที่ผู้ปฏิบัติ และประชาชน ในพื้นที่รับผิดชอบให้ถูกต้อง รวดเร็ว และทั่วถึง และให้กำกับและติดตามผลการดำเนินการสร้างการรับรู้สู่ชุมชน ทั้งในระดับจังหวัด อำเภอ และท้องถิ่น ตามที่กำหนด รวมถึงได้แจ้งข้อมูลข่าวสารเพื่อสร้างการรับรู้สู่ชุมชน ครั้งที่ ๘/๒๕๖๗ แล้ว นั้น

เพื่อสร้างการรับรู้ข้อมูลข่าวสารให้กับประชาชนอย่างต่อเนื่อง ถูกต้อง ครบถ้วน และมีประโยชน์ ในการพัฒนาตนเอง สังคม และประเทศต่อไป สำนักงานส่งเสริมการปกครองท้องถิ่นจังหวัดตรังจึงขอแจ้งข้อมูล ข่าวสารเพื่อสร้างการรับรู้สู่ชุมชน ครั้งที่ ๙/๒๕๖๗ ซึ่งมีประเด็นหัวข้อเรื่องที่สำคัญ ดังนี้

๑. สารคดีเฉลิมพระเกียรติ ๖ รอบพระชนมพรรษา อาณาจักรสุพรรณบุรี ตอน สืบสาน รักษา ต่อยอด ราชอาณาจักรเมตตาแห่งแผ่นดิน

๒. ร้อนนี้...ดูแล ใช้ แอร์อย่างไร ให้ประหยัดไฟ

๓. สายตีมออย่าเพิ่งเลื่อนผ่าน

๔. ไม่ควรเปิดเผยข้อมูลส่วนบุคคลเกินความจำเป็น

๕. เจอราคาไม่ตรงป้าย เรียกร้องสิทธิตัวเองได้ทันที

๖. ๕ วิธีขับรถ ผ่านเส้นทางเสี่ยงอย่างปลอดภัย

๗. “ให้-รับสินบน” โทษสูงสุดประหารชีวิต

๘. ๓ วิธี เตรียมพร้อม รับมือหน้าร้อน ฮอตปรอทแตก

/ ๙. การจมน้ำ...

๙. การจมน้ำทำให้ขาดอากาศหายใจ

๑๐. Circular Economy Model เทรนด์ใหม่รักโลก

รายละเอียดตามสิ่งที่ส่งมาด้วย ทั้งนี้ สามารถดาวน์โหลดเอกสารเพิ่มเติมได้ที่เว็บไซต์จังหวัดตรัง www.trang.go.th
หัวข้อ “การสร้างการรับรู้สู่ชุมชน”

จึงเรียนมาเพื่อทราบและดำเนินการต่อไป

ขอแสดงความนับถือ



(นางสาวลัดดาวรรณ เดชประสิทธิ์)

ผู้อำนวยการกลุ่มงานส่งเสริมและพัฒนาท้องถิ่น รักษาการแทน
ท้องถิ่นจังหวัดตรัง

ฝ่ายบริหารทั่วไป

โทร. ๐ ๗๕๒๑ ๘๒๑๑ ต่อ ๑

โทรสาร ๐ ๗๕๒๑ ๑๖๒๐



กรมส่งเสริมการค้าระหว่างประเทศ
จังหวัดตรัง
2501
วันที่ 14 ธ.ค. 2567
ตรา

ที่ ตร ๐๐๑๗.๓/ว ๑๕๙๖

ศาลากลางจังหวัดตรัง
ถนนพิทลุง ตร ๙๒๐๐๐

๑๕ มีนาคม ๒๕๖๗

เรื่อง การส่งข้อมูลเพื่อสร้างการรับรู้สู่ชุมชน ครั้งที่ ๙/๒๕๖๗

เรียน คณะทำงานบริหารจัดการข้อมูลข่าวสารเพื่อสร้างการรับรู้ระดับจังหวัด

อ้างถึง ๑. หนังสือจังหวัดตรัง ที่ ตร ๐๐๑๗.๓/ว ๕๔๓๘ ลงวันที่ ๘ กันยายน ๒๕๖๔

๒. หนังสือจังหวัดตรัง ด่วนที่สุด ที่ ตร ๐๐๑๗.๓/ว ๑๗๕๑ ลงวันที่ ๓ เมษายน ๒๕๖๒

สิ่งที่ส่งมาด้วย ข้อมูลข่าวสารเพื่อสร้างการรับรู้สู่ชุมชน ครั้งที่ ๙/๒๕๖๗ จำนวน ๑ ชุด

ตามที่จังหวัดตรัง ได้แต่งตั้งคณะทำงานบริหารจัดการข้อมูลข่าวสาร เพื่อสร้างการรับรู้ระดับจังหวัด (ทีม Admin จังหวัด) เพื่อทำความเข้าใจและนำข้อมูลข่าวสารไปถ่ายทอดหรือเผยแพร่ให้แก่เจ้าหน้าที่ผู้ปฏิบัติ และประชาชนในพื้นที่รับผิดชอบให้ถูกต้อง รวดเร็ว และทั่วถึง และให้กำกับและติดตามผลการดำเนินการสร้างการรับรู้สู่ชุมชน ทั้งในระดับจังหวัด อำเภอ ท้องที่ และท้องถิ่น ตามที่กำหนด นั้น

เพื่อสร้างการรับรู้ข้อมูลข่าวสารให้กับประชาชนอย่างต่อเนื่อง ถูกต้อง ครบถ้วน จังหวัดจึงให้ คณะทำงานบริหารจัดการข้อมูลข่าวสารเพื่อสร้างการรับรู้ระดับจังหวัด (ทีม Admin จังหวัด) ดำเนินการ ประชาสัมพันธ์ เผยแพร่ข้อมูลข่าวสารเพื่อสร้างการรับรู้สู่ชุมชน ครั้งที่ ๙/๒๕๖๗ ซึ่งมีประเด็นหัวข้อเรื่องที่สำคัญ ดังนี้

๑. สารคดีเฉลิมพระเกียรติ ๖ รอบพระชนมพรรษา อาณาราษฎร์ร่วมเย็น ตอน สืบสาน รักษา ต่อยอด ราชพระเมตตาแห่งแผ่นดิน
๒. ร้อนนี้...ดูแล ใช้ แอร์อย่างไร ให้ประหยัดไฟ
๓. สายดีมออย่าเพิ่งเลื่อนผ่าน
๔. ไม่ควรเปิดเผยข้อมูลส่วนบุคคลเกินความจำเป็น
๕. เจอราคาไม่ตรงป้าย เรียกร้องสิทธิตัวเองได้ทันที
๖. ๕ วิธีขับรถ ผ่านเส้นทางเสี่ยงอย่างปลอดภัย
๗. "ให้-รับสินบน" โทษสูงสุดประหารชีวิต
๘. ๓ วิธี เตรียมพร้อม รับมือหน้าร้อน ฮอตปรอทแตก
๙. การจมน้ำทำให้ขาดอากาศหายใจ
๑๐. Circular Economy Model เทรนด์ใหม่รักโลก

รายละเอียดตามสิ่งที่ส่งมาด้วย ทั้งนี้ สามารถดาวน์โหลดเอกสารเพิ่มเติม ได้ที่เว็บไซต์จังหวัดตรัง www.trang.go.th หัวข้อ "การสร้างการรับรู้สู่ชุมชน" หรือ QR Code ท้ายหนังสือนี้

จึงเรียนมาเพื่อทราบและดำเนินการต่อไป

เรียน ท้องถิ่นจังหวัดตรัง

จ้างเวียนมาเพื่อโปรดพิจารณา

จ้างเวียนมาเพื่อโปรดทราบ

ศึกษาศ. แจก คปท. ๑๖/๒๕๖๗

ใน ส่วนที่ ก. ๑๖/๒๕๖๗

ขอแสดงความนับถือ

(นายวิชาญ ชัยเศรษฐเมธีพันธ์)

รองผู้ว่าราชการจังหวัด ปฏิบัติราชการแทน


ผู้ว่าราชการจังหวัดตรัง

นางสาวปราณี



ผู้อำนวยการสำนักงานจังหวัด
กลุ่มงานอำนวยการ
โทรศัพท์ ๐ ๗๕๒๑ ๘๕๑๖

(นางสาวลัดดาพรณิเดชประสิทธิ์)
ผู้อำนวยการกลุ่มงานส่งเสริมและพัฒนากิจการท้องถิ่น รักษาการแทน
ที่จังหวัดตรัง



ข้อมูลข่าวสารเพื่อสร้างการรับรู้สู่ชุมชน

ครั้งที่ ๙/๒๕๖๓

ลำดับ	เรื่อง	หน่วยงาน	เอกสารประกอบ
มาตรการด้านการรักษาความสงบภายในประเทศ			
๑.	สารคดีเฉลิมพระเกียรติ ๖ รอบพระชนมพรรษา อาณา ราชภัฏร่วมเย็น ตอน สืบสาน รักษา ต่อยอด ราชพระ เมตตาแห่งแผ่นดิน	สำนักนายกรัฐมนตรี	คลิปวิดีโอ ๑ คลิป
มาตรการด้านการพัฒนาและเสริมสร้างศักยภาพทรัพยากรมนุษย์			
๒.	ร้อนนี้...ดูแล ใช้ แอร์อย่างไร ให้ประหยัดไฟ	กระทรวงพลังงาน	อินโฟกราฟิกส์ ๑ ชุด
๓.	สายดื่มอย่าเพิ่งเลื่อนผ่าน	กระทรวงคมนาคม	อินโฟกราฟิกส์ ๑ ชุด
๔.	ไม่ควรเปิดเผยข้อมูลส่วนบุคคลเกินความจำเป็น	กระทรวงดิจิทัลเพื่อ เศรษฐกิจและสังคม	อินโฟกราฟิกส์ ๑ ชุด
๕.	เจอราคาไม่ตรงป้าย เรียกร้องสิทธิตัวเองได้ทันที	กระทรวงดิจิทัลเพื่อ เศรษฐกิจและสังคม	อินโฟกราฟิกส์ ๑ ชุด
๖.	๕ วิธีขับรถ ผ่านเส้นทางเสี่ยงอย่างปลอดภัย	กระทรวงมหาดไทย	อินโฟกราฟิกส์ ๑ ชุด
๗.	“ให้-รับสินบน” โทษสูงสุดประหารชีวิต	กระทรวงยุติธรรม	อินโฟกราฟิกส์ ๑ ชุด
๘.	๓ วิธี เตรียมพร้อม รับมือหน้าร้อน ฮอตปรอทแตก	กระทรวงสาธารณสุข	อินโฟกราฟิกส์ ๑ ชุด
๙.	การจมน้ำทำให้ขาดอากาศหายใจ	กระทรวงสาธารณสุข	อินโฟกราฟิกส์ ๑ ชุด
มาตรการด้านการเติบโตบนคุณภาพชีวิตที่เป็นมิตรต่อสิ่งแวดล้อม			
๑๐.	Circular Economy Model เทรนด์ใหม่รักโลก	กระทรวงมหาดไทย	อินโฟกราฟิกส์ ๑ ชุด

๑. ข้อมูลดังกล่าวเป็นข้อมูลเพื่อการสร้างการรับรู้ที่มาจากทุกกระทรวงตามบันทึกข้อตกลงความร่วมมือการบูรณาการเสริมสร้างการรับรู้สู่ชุมชน จังหวัดสามารถหาข้อมูลเพิ่มเติมหรือขยายความข้อมูลที่ใช่เฉพาะพื้นที่ได้ตามความถูกต้องและเหมาะสม
๒. ให้จังหวัดนำข้อมูลเพื่อสร้างการรับรู้ตามแนวทางที่กำหนด ตามหนังสือกระทรวงมหาดไทย ด่วนที่สุด ที่ มท ๐๒๐๖.๒/ว ๑๔๔๔ ลงวันที่ ๕ มีนาคม ๒๕๖๒ เรื่อง แนวทางการสร้างการรับรู้สู่ชุมชน
๓. จังหวัดสามารถดาวน์โหลดข้อมูลข่าวสารเพื่อสร้างการรับรู้สู่ชุมชนได้ที่ ช่องทางไลน์ (Line) กลุ่ม “ข้อมูลข่าวสารเพื่อสร้างการรับรู้” และเว็บไซต์กองสารนิเทศ สป. หัวข้อ “การสร้างการรับรู้สู่ชุมชน”
๔. ขอความอนุเคราะห์ตอบแบบสอบถาม “การรับรู้ข้อมูลข่าวสารการประชาสัมพันธ์ของกระทรวงมหาดไทย” ทาง <https://forms.gle/HpCH๑FdckGPmxfi๓๖> หรือ Scan QR Code ด้านล่าง



QR Code

ข้อมูลข่าวสารเพื่อสร้างการรับรู้สู่ชุมชน
ครั้งที่ ๙ / ๒๕๖๗ วันที่ มีนาคม ๒๕๖๗

กระทรวง : สำนักนายกรัฐมนตรี

กรม / หน่วยงาน : กรมประชาสัมพันธ์

หน่วยงานเจ้าของเรื่อง : กรมประชาสัมพันธ์

ช่องทางการติดต่อ : กรมประชาสัมพันธ์ โทร ๐ ๒๖๑๘ ๒๓๒๓

๑) หัวข้อเรื่อง : สารคดีเฉลิมพระเกียรติ ๖ รอบพระชนมพรรษา อานนราษฏร์ร่วมเย็น

ตอน สืบสาน รักษา ต่อยอด ราชอาณาจักรแห่งแผ่นดิน

๒) ข้อความสำหรับใช้ประชาสัมพันธ์

**เรื่อง : สารคดีเฉลิมพระเกียรติ ๖ รอบพระชนมพรรษา อานนราษฏร์ร่วมเย็น
ตอน สืบสาน รักษา ต่อยอด ราชอาณาจักรแห่งแผ่นดิน**

สารคดี ๖ รอบพระชนมพรรษา อานนราษฏร์ร่วมเย็น ตอน สืบสาน รักษา ต่อยอด ราชอาณาจักรแห่งแผ่นดิน

ลิงก์คลิปวิดีโอ

๑. เว็บไซต์ <http://www.phralan.in.th/vdo.php?id=๑๒#gallery-๓>

๒. เฟซบุ๊ก <https://www.facebook.com/watch/?v=๗๑๒๗๓๗๔๓๑๐๑๑๐๔๓>

๓. ยูทูบ <https://youtu.be/by๖SR๓Ch๒๗?si=n๖krPEmGkFncwiz๓>

สอบถามรายละเอียดเพิ่มเติมได้ที่ กรมประชาสัมพันธ์ โทร ๐ ๒๖๑๘ ๒๓๒๓

ลิงก์คลิปวิดีโอ

๑. เว็บไซต์ <http://www.phralan.in.th/vdo.php?id=๑๒#gallery-๓>

๒. เฟซบุ๊ก <https://www.facebook.com/watch/?v=๗๑๒๗๓๗๔๓๑๐๑๑๐๔๓>

๓. ยูทูป <https://youtu.be/by๖SR๓Chh๒s?si=n๖krPEmGkFncwiz๓>



ข้อมูลข่าวสารเพื่อสร้างการรับรู้สู่ชุมชน
ครั้งที่ ๙ / ๒๕๖๗ วันที่ มีนาคม ๒๕๖๗

กระทรวง : กระทรวงพลังงาน

กรม / หน่วยงาน : กรมเชื้อเพลิงธรรมชาติ

หน่วยงานเจ้าของเรื่อง : กรมเชื้อเพลิงธรรมชาติ

ช่องทางการติดต่อ : กรมเชื้อเพลิงธรรมชาติ โทร ๐ ๒๗๙๔ ๓๐๐๐

๑) หัวข้อเรื่อง : ร้อนนี้...ดูแล ใช้ แอร์อย่างไร ให้ประหยัดไฟ

๒) ข้อความสำหรับใช้ประชาสัมพันธ์

เรื่อง : ร้อนนี้...ดูแล ใช้ แอร์อย่างไร ให้ประหยัดไฟ

"แอร์" หรือ "เครื่องปรับอากาศ" นั้น เป็นเครื่องใช้ไฟฟ้าที่ต้องทำงานหนักอย่างมากในช่วงหน้าร้อน วันนี้กรมเชื้อเพลิงธรรมชาติมีแนวทางดูแลรักษาแอร์ให้ประหยัดไฟมาฝาก ดังนี้

๑. หมั่นล้างแอร์อย่างสม่ำเสมอ : เพื่อให้ลมผ่านได้ดี ควรทำความสะอาดแผ่นกรองฝุ่น อย่างน้อยเดือนละ ๑ ครั้ง และควรทำความสะอาดภายในตัวเครื่องครั้งใหญ่ ปีละ ๒ ครั้ง

๒. ตั้งอุณหภูมิที่ ๒๖ องศา หรือใช้พัดลมช่วย : ควรตั้งอุณหภูมิให้เหมาะสม ยิ่งตั้งอุณหภูมิต่ำ เครื่องยิ่งทำงานหนัก ซึ่งอุณหภูมิที่กำลังรู้สึกสบาย คือ ๒๖ องศาเซลเซียส หรือรวมทั้งการเปิดพัดลมช่วย ยังสามารถทำให้ความเย็นกระจายได้ทั่วห้อง นอกจากนี้การหลีกเลี่ยงการเพิ่มความชื้นในห้องแอร์ ก็จะทำให้แอร์ไม่ต้องทำงานหนัก ในการกำจัดความชื้นต่าง ๆ เพื่อให้ห้องแห้งที่สุดอีกด้วย

๓. ติดตั้งแอร์และคอมเพรสเซอร์ในที่ที่เหมาะสม : ควรติดตั้งแอร์ในบริเวณที่ไม่มีสิ่งกีดขวาง เพราะหากลมกระจายไม่เต็มที่ จะทำให้เครื่องทำงานหนัก รวมถึงการติดตั้งคอมเพรสเซอร์ในที่ร่ม และอากาศที่ถ่ายเท ก็จะช่วยรักษาตัวเครื่องและไม่ให้เครื่องทำงานหนักด้วยเช่นกัน

๔. หลีกเลี่ยงการใช้แอร์ในพื้นที่เปิด : พื้นที่เปิดโล่งถือเป็นพื้นที่ที่ไม่เหมาะกับการใช้งานแอร์ เพราะนอกจากแอร์ที่เปิดจะไม่ค่อยเย็นแล้วยังทำให้แอร์ทำงานหนัก เป็นการเปลืองพลังงานอย่างมาก ดังนั้น ควรจะติดตั้งในที่มิดชิด และปิดประตู - หน้าต่างให้สนิทเพื่อความเย็นไม่กระจายออก

๕. หลีกเลี่ยงการใช้เครื่องใช้ไฟฟ้าให้ความร้อนขณะเปิดแอร์ : เนื่องจากแอร์มีหน้าที่ทำความเย็น และรักษาความเย็นภายในห้องให้คงที่ การนำเครื่องใช้ไฟฟ้าให้ความร้อนไปใช้งานในห้องแอร์จึงทำให้แอร์ต้องทำงานหนักขึ้น

๖. ตั้งเวลาปิดแอร์ล่วงหน้าก่อนเลิกใช้งาน : ควรมีการใช้แอร์เท่าที่จำเป็น ไม่ใช่ตามความเคยชิน และตั้งเวลาปิดแอร์ล่วงหน้า จะช่วยให้ประหยัดไฟได้อย่างมาก โดยสามารถปิดแอร์ก่อนเลิกใช้งานได้ประมาณ ๓๐ นาที เนื่องจากในห้องยังคงมีมวลความเย็นอยู่ ก็จะทำให้เรารู้สึกเย็นสบายจากมวลความเย็นนั้น

สอบถามรายละเอียดเพิ่มเติมได้ที่ กรมเชื้อเพลิงธรรมชาติ โทร ๐ ๒๗๙๔ ๓๐๐๐

ร้อนนี้ดูแลแอร์อย่างไร

ให้ประหยัดไฟ

1

หมั่นล้างแอร์อย่างสม่ำเสมอ

2

ตั้งอุณหภูมิที่ 26 องศา
หรือใช้พัดลมช่วย

3

ติดตั้งแอร์และคอมเพรสเซอร์ในที่ที่เหมาะสม

4

หลีกเลี่ยงการใช้แอร์ในพื้นที่เปิด

5

หลีกเลี่ยงการใช้เครื่องใช้ไฟฟ้า
ที่ให้ความร้อนขณะเปิดแอร์

6

ตั้งเวลาปิดแอร์ล่วงหน้า
ก่อนเลิกใช้งาน



ข้อมูลข่าวสารเพื่อสร้างการรับรู้สู่ชุมชน
ครั้งที่ ๙ / ๒๕๖๗ วันที่ มีนาคม ๒๕๖๗

กระทรวง : กระทรวงคมนาคม

กรม / หน่วยงาน : กรมการขนส่งทางบก

หน่วยงานเจ้าของเรื่อง : สำนักสวัสดิภาพการขนส่งทางบก (สนภ.) กรมการขนส่งทางบก

ช่องทางการติดต่อ : สำนักสวัสดิภาพการขนส่งทางบก (สนภ.) กรมการขนส่งทางบก โทร. Call Center ๑๕๘๔

๑) หัวข้อเรื่อง : สายตีมอย่าเพิ่งเลื่อนผ่าน

๒) ข้อความสำหรับใช้ประชาสัมพันธ์

เรื่อง : สายตีมอย่าเพิ่งเลื่อนผ่าน

หากคุณมีความคิดจะใช้ทริกตีมเครื่องตีมต่าง ๆ ที่แชร์กันในโลกโซเชียล เพื่อลดค่าแอลกอฮอล์ เมื่อถูกเรียกตรวจ.....คุณกำลังคิดผิดแล้ว

เครื่องตีมลดปริมาณแอลกอฮอล์ "ไม่มีจริง" เครื่องตีมที่ถูกอ้างว่าสามารถช่วยลดปริมาณแอลกอฮอล์ เช่น นมเปรี้ยว น้ำเปล่า กาแฟ น้ำสมุนไพร น้ำยาบ้วนปาก หมากฝรั่ง ทั้งหมดนี้ไม่มีฤทธิ์ทำลายแอลกอฮอล์ในเลือด ทำได้เพียงลดกลิ่นและเจือจางแอลกอฮอล์ภายในช่องปากเท่านั้น

การทำงานของเครื่องตรวจจับแอลกอฮอล์ จะตรวจหาแอลกอฮอล์จากลมหายใจส่วนลึกที่สัมผัสเส้นเลือดฝอยในถุงลมปอดเท่านั้น

รู้หรือไม่ ปฏิเสธการเป่า เท่ากับ เมาแล้วขับ มีโทษจำคุกสูงสุด ๑ ปี ปรับ ๑๐,๐๐๐ - ๒๐,๐๐๐ บาท พักใช้ใบอนุญาตขับรถไม่น้อยกว่า ๖ เดือน หรือเพิกถอนใบอนุญาตขับรถ และสามารถยึดรถไว้ได้ไม่เกิน ๗ วัน

ตีมแล้วขับ อันตรายอย่างไร

- ทำให้ความสามารถในการตัดสินใจลดลง
- ประสิทธิภาพการทำงานของร่างกายลดลง ไม่สามารถตอบสนองได้ทันท่วงที
- เกิดการสูญเสียที่ไม่คาดคิด

ตีมไม่ขับ ปลอดภัยทั้งคุณและเพื่อนร่วมทาง รอบรู้ทุกเรื่องการขับขี่
สอบถามรายละเอียดเพิ่มเติมได้ที่ กรมการขนส่งทางบก โทร. Call Center ๑๕๘๔

FAKE NEWS พากัน หลงผิด!

เครื่องดื่มลดปริมาณแอลกอฮอล์ X ไม่มีจริง

นมเปรี้ยว X น้ำเปล่า X กาแฟ X น้ำสมุนไพร X น้ายา บ้วนปาก X หมากฝรั่ง X

X ไม่มีฤทธิ์ทำลายแอลกอฮอล์ในเลือด
*ทำได้เพียงลดกลิ่นและเจือจางแอลกอฮอล์ในช่องปาก

- การทำงานของเครื่องตรวจจับแอลกอฮอล์ จะตรวจหาจากลมหายใจ ส่วนลึกที่สัมผัสเส้นเลือดฝอยในถุงลมปอดเท่านั้น

ปริมาณแอลกอฮอล์ในเลือด
เกิน 50 มิลลิกรัมเปอร์เซ็นต์ถือว่าเมาสุรา

ปฏิเสธการเป่า = เมาแล้วจับ

จำคุกสูงสุด 1 ปี ปรับ 10,000 - 20,000 บาท
พักใช้ใบอนุญาตขับรถไม่น้อยกว่า 6 เดือน หรือเพิกถอนใบอนุญาตขับรถ
และสามารถยึดรถไว้ได้ไม่เกิน 7 วัน

ดื่มแล้วจับ
อันตราย!!

ความสามารถในการตัดสินใจลดลง การตอบสนองช้าลง
อาจก่อให้เกิดอุบัติเหตุและความสูญเสีย
“ดื่มไม่จับ ปลอดภัยทั้งคุณและเพื่อนร่วมทาง”

จับปลอดภัย by DLT safedrivedlt.com safedrivedlt จับปลอดภัย by DLT @safedrivedlt @Safedrivedlt

ข้อมูลข่าวสารเพื่อสร้างการรับรู้สู่ชุมชน
ครั้งที่ ๙ / ๒๕๖๗ วันที่ มีนาคม ๒๕๖๗

กระทรวง : กระทรวงดิจิทัลเพื่อเศรษฐกิจและสังคม

กรม / หน่วยงาน : สำนักงานคณะกรรมการคุ้มครองข้อมูลส่วนบุคคล (สคส.)

หน่วยงานเจ้าของเรื่อง : สำนักงานคณะกรรมการคุ้มครองข้อมูลส่วนบุคคล (สคส.)

ช่องทางการติดต่อ : สำนักงานคณะกรรมการคุ้มครองข้อมูลส่วนบุคคล (สคส.) โทร. ๐๒ ๑๔๒ ๑๐๓๓, ๐๒ ๑๔๑ ๖๙๙๓

๑) หัวข้อเรื่อง : ไม่ควรเปิดเผยข้อมูลส่วนบุคคลเกินความจำเป็น

๒) ข้อความสำหรับใช้ประชาสัมพันธ์

เรื่อง : ไม่ควรเปิดเผยข้อมูลส่วนบุคคลเกินความจำเป็น

ในกรณีที่มีความจำเป็นในการเผยแพร่หรือเปิดเผยข้อมูลส่วนบุคคลของประชาชน ควรแทนตัวเลขของข้อมูลส่วนบุคคลด้วยการเติม X ๕ ตัว เป็นอย่างน้อย หรือ “X๕” เพื่อพรางไม่ให้เกิดการระบุตัวได้โดยง่าย และเป็นการป้องกันการนำข้อมูลส่วนบุคคลของประชาชนไปใช้โดยมิชอบ

การพรางหรือแทนข้อมูลส่วนบุคคลด้วยตัวอักษร X ๕ ตัว เป็นอย่างน้อย เช่น

เบอร์โทรศัพท์ – ควรแทนตัวเลขด้านหน้าหรือด้านหลังด้วย X ๕ ตัว

ตัวอย่าง : XX XXXX ๕๖๗๘ / ๐๘ ๑๒๓X XXXX

เลขบัตรประชาชน – ควรแทนด้วย X ๔ ตัว ด้านหน้าและด้านหลัง

ตัวอย่าง : X XXX๕ ๖๗๘๙X XX X

สอบถามรายละเอียดเพิ่มเติมได้ที่

สำนักงานคณะกรรมการคุ้มครองข้อมูลส่วนบุคคล (สคส.) โทร. ๐๒ ๑๔๒ ๑๐๓๓, ๐๒ ๑๔๑ ๖๙๙๓



ndpc
ส.ค.ส.

! ไม่ควรเปิดเผย !

ข้อมูลส่วนบุคคลเกินความจำเป็น

ในกรณีที่มีความจำเป็นในการเผยแพร่หรือเปิดเผยข้อมูลส่วนบุคคลของประชาชน ควรแทนตัวเลขของข้อมูลส่วนบุคคลด้วยการเติม X 5 ตัวเป็นอย่างน้อย หรือ "X5" เพื่อพรางไม่ให้เกิดการระบุตัวได้โดยง่าย และเป็นการป้องกันการนำข้อมูลส่วนบุคคลของประชาชนไปใช้โดยมิชอบ

การพรางหรือแทนข้อมูลส่วนบุคคลด้วยตัวอักษร X 5 ตัว เป็นอย่างน้อย เช่น



เบอร์โทรศัพท์
ควรแทนตัวเลขด้านหน้าหรือด้านหลังด้วย X5

ตัวอย่าง: XX XXXX 5678
08 123X XXXX

เลขบัตรประชาชน
ควรแทนด้วย X 4 ตัวด้านหน้าและหลัง

ตัวอย่าง: X XXX5 6789X XX X



ข้อมูลข่าวสารเพื่อสร้างการรับรู้สู่ชุมชน
ครั้งที่ ๙ / ๒๕๖๗ วันที่ มีนาคม ๒๕๖๗

กระทรวง : กระทรวงดิจิทัลเพื่อเศรษฐกิจและสังคม

กรม / หน่วยงาน : ศูนย์ต่อต้านข่าวปลอม ประเทศไทย

หน่วยงานเจ้าของเรื่อง : ศูนย์ต่อต้านข่าวปลอม ประเทศไทย

ช่องทางการติดต่อ : ศูนย์ต่อต้านข่าวปลอม ประเทศไทย โทร. สายด่วน ๑๑๑๑ ต่อ ๘๗

๑) หัวข้อเรื่อง : เจอราคาไม่ตรงป้าย เรียกร้องสิทธิตัวเองได้ทันที

๒) ข้อความสำหรับใช้ประชาสัมพันธ์

เรื่อง : เจอราคาไม่ตรงป้าย เรียกร้องสิทธิตัวเองได้ทันที

เมื่อเราจ่ายเงินซื้อสินค้าสิ่งแรกที่ต้องตรวจสอบก่อนออกจากร้านค้า คือ ใบเสร็จสินค้า เพราะเป็นสิ่งที่บอกรายละเอียดของสินค้าและราคาต่อชิ้น

การใช้สิทธิของผู้บริโภคนั้น กรมการค้าภายในจะมีรางวัลนำจับให้ถึง ๒๕ เท่าของค่าปรับ ในข้อหาจำหน่ายสินค้าไม่ตรงกับราคาที่แสดง หากมีการดำเนินคดีตามกฎหมายกับผู้ประกอบการที่ถูกแจ้งเบาะแสแล้ว

โปรดรักษาสิทธิของตัวเองโดยการตรวจเช็คราคาใบเสร็จกับป้ายสินค้า อย่ายอมให้ตัวเองตกเป็นเหยื่อแม่เพียงจำนวนเงินไม่มากก็ตาม แม้เวลาจะผ่านไปนานเท่าไรสิทธิที่ผู้บริโภคจะเรียกร้องให้ร้านค้าคืนเงินค่าส่วนต่างยังคงมีอยู่ถึง ๑๐ ปี นับจากวันที่ซื้อสินค้านั้น แต่จะต้องเก็บหลักฐานไว้ให้ครบถ้วน

หากพบว่า ราคาสินค้าตามใบเสร็จไม่ตรงกับราคาที่แสดงบนชั้นวางสินค้า ควรรีบแจ้งผู้จัดการหรือพนักงานเพื่อใช้สิทธิเรียกร้องในฐานะผู้ซื้อได้ ดังนี้

๑. แจ้งยกเลิก คืนของและให้คืนเงินทั้งหมดหรือแจ้งให้คืนเงินส่วนต่างที่พนักงานคิดผิดพลาด
๒. แจ้งขอให้ร้านค้าปรับปรุงเปลี่ยนป้ายราคาให้ถูกต้อง
๓. ผู้บริโภคยังสามารถเก็บหลักฐานการซื้อสินค้า เช่น ใบเสร็จหรือภาพป้ายราคาที่ตรงกับสินค้า ร้องเรียนกับสายด่วนกรมการค้าภายใน ๑๕๖๙ ตลอด ๒๔ ชั่วโมง หรือร้องเรียนได้ที่สำนักงานพาณิชย์จังหวัดทั่วประเทศ

สอบถามรายละเอียดเพิ่มเติมได้ที่

ศูนย์ต่อต้านข่าวปลอม ประเทศไทย โทร. สายด่วน ๑๑๑๑ ต่อ ๘๗

เจอราคาไม่ตรงป้าย เรียกร้องสิทธิตัวเองได้ทันที



- 1 แจ้งยกเลิก ค้าของและให้คืนเงินทั้งหมด หรือแจ้งคืนส่วนต่างที่พนักงานคิดผิดพลาด
- 2 แจ้งร้านค้าให้ปรับปรุงเปลี่ยนป้ายราคาให้ถูกต้อง
- 3 เก็บหลักฐานการซื้อสินค้า เช่น ใบเสร็จ ภาพป้ายราคาของสินค้าร้องเรียนกับสายด่วน กรมการค้าภายใน 1569 ตลอด 24 ชม. หรือร้องเรียนได้ที่สำนักงานพาณิชย์จังหวัดทั่วประเทศ

ที่มา : สภาองค์กรของผู้บริโภค

ANTI-FAKE NEWS CENTER ศูนย์ต่อต้านข่าวปลอม ประเทศไทย

Copyright © 2024, Anti-Fake News Center, All rights reserved.



ข้อมูลข่าวสารเพื่อสร้างการรับรู้สู่ชุมชน
ครั้งที่ ๙ / ๒๕๖๗ วันที่ มีนาคม ๒๕๖๗

กระทรวง : กระทรวงมหาดไทย

กรม / หน่วยงาน : กรมป้องกันและบรรเทาสาธารณภัย

หน่วยงานเจ้าของเรื่อง : กรมป้องกันและบรรเทาสาธารณภัย

ช่องทางการติดต่อ : กรมป้องกันและบรรเทาสาธารณภัย โทรศัพท์ : สายด่วนนิรภัย ๑๙๘๔

๑) หัวข้อเรื่อง : ๕ วิธีขับรถ ผ่านเส้นทางเสี่ยงอย่างปลอดภัย

๒) ข้อความสำหรับใช้ประชาสัมพันธ์

เรื่อง : ๕ วิธีขับรถ ผ่านเส้นทางเสี่ยงอย่างปลอดภัย

๑. เส้นทางโค้ง หักศอก ชะลอความเร็ว ห้ามขับแข่งหรือหยุดรถกะทันหันบริเวณทางโค้ง
ส่งสัญญาณเตือนผู้ที่ขับสวนทางมาเพิ่มความระมัดระวัง

๒. ทางตรง ใช้ความเร็วที่เหมาะสม ไม่ควรขับรถแซงขวามานาน ๆ ไม่ขับคร่อมเลน และเว้น
ระยะห่างกับรถคันหน้า ๑ - ๒ คัน

๓. ทางแยกหรือทางร่วม ชะลอความเร็ว และปฏิบัติตามสัญญาณไฟ ไม่ฝ่าสัญญาณไฟจราจร
เด็ดขาด หากไม่มีสัญญาณไฟจราจร ให้เพิ่มความระมัดระวัง มองรถจากทางซ้ายและขวาให้แน่ใจ จึงค่อยขับ
ผ่านทางแยก

๔. ทางลาดชัน ใช้เกียร์ต่ำ เพื่อหวังความเร็วของรถ ไม่ขับรถเร็ว ไม่ใช้เบรกอย่างต่อเนื่อง
ป้องกันผ้าเบรกไหม้

๕. อุโมงค์ทางลอด ไม่ขับรถเร็ว เว้นระยะห่างไม่ต่ำกว่า ๕ เมตร ป้องกันการชนท้าย ห้ามหยุด
จอดหรือจอดรถในอุโมงค์ หากจำเป็นควรเปิดไฟฉุกเฉินให้สัญญาณเตือนรถคันอื่น

สอบถามข้อมูลเพิ่มเติมได้ที่ สายด่วนนิรภัย ๑๙๘๔

5 วิธีขับรถ ผ่านเส้นทางเสี่ยงอย่างปลอดภัย

1 เส้นทางโค้ง หักศอก

ชะลอความเร็ว ห้ามแซงหรือหยุดรถกะทันหันบริเวณทางโค้ง ส่งสัญญาณเตือนผู้ขับขี่ส่วนทางมา เพื่อความระมัดระวัง

2 ทางตรง

ใช้ความเร็วที่เหมาะสม ไม่ควรขับรถแซงวานหลายๆ ไม่ขับคร่อมเลน และเว้นระยะห่างกับรถคันหน้า 1-2 คม

3 ทางแยกหรือทางร่วม

ชะลอความเร็ว และปฏิบัติตามสัญญาณไฟไม่ฝ่าสัญญาณไฟจราจรเด็ดขาด หากไม่มีสัญญาณไฟจราจร ให้เพิ่มความระมัดระวัง มองรถจากทางซ้ายและขวาให้แน่ใจ จึงค่อยขับผ่านทางแยก

ไม่ผลลตามเจ้า

4 ทางลาดชัน

ใช้เกียร์ต่ำ เพื่อหน่วงความเร็วของรถ ไม่ใช้เบรกรถอย่างต่อเนื่อง ป้องกันผ้าเบรคไหม้

5 อุโมงค์ทางลอด

ไม่ขับเร็ว เว้นระยะห่างไม่ต่ำกว่า 5 เมตร ป้องกันการชนท้าย ห้ามหยุดจอดหรือจอดรถในอุโมงค์ หากจำเป็นควรเปิดไฟฉุกเฉินให้สัญญาณเตือนรถคันอื่น

สายด่วนนิรภัย
1784



LINE @1784DDPM

กรมป้องกันและบรรเทาสาธารณภัย D:PM
@DDPMNews www.disaster.go.th



กรมป้องกันและบรรเทาสาธารณภัย
กระทรวงมหาดไทย

ข้อมูลข่าวสารเพื่อสร้างการรับรู้สู่ชุมชน
ครั้งที่ ๙ / ๒๕๖๗ วันที่ มีนาคม ๒๕๖๗

กระทรวง : กระทรวงยุติธรรม

กรม / หน่วยงาน : สำนักงานปลัดกระทรวงยุติธรรม

หน่วยงานเจ้าของเรื่อง : กองกลาง สำนักงานปลัดกระทรวงยุติธรรม

ช่องทางการติดต่อ : กลุ่มงานประชาสัมพันธ์ กองกลาง สำนักงานปลัดกระทรวงยุติธรรม โทร ๐๘ ๓๐๔๕ ๕๓๑๓

๑) หัวข้อเรื่อง : “ให้-รับสินบน” โทษสูงสุดประหารชีวิต

๒) ข้อความสำหรับใช้ประชาสัมพันธ์

เรื่อง : “ให้-รับสินบน” โทษสูงสุดประหารชีวิต

หากคิดรวทางลัด หรือหวังประโยชน์จากเจ้าหน้าที่รัฐด้วยการ “ให้” หรือ “รับสินบน” มีความผิดตามประมวลกฎหมายอาญา

มาตรา ๑๔๓ ผู้ใดเรียก รับหรือยอมจะรับทรัพย์สิน หรือประโยชน์อื่นใดสำหรับตนเองหรือผู้อื่นเป็นการตอบแทนในการที่จะจงใจหรือได้จงใจเจ้าพนักงาน สมาชิก สภานิติบัญญัติแห่งรัฐ สมาชิกสภาจังหวัดหรือสมาชิกสภาเทศบาล โดยทุจริตหรือผิดกฎหมาย หรือโดยอิทธิพลของตนให้กระทำการ หรือไม่กระทำการในหน้าที่อันเป็นคุณหรือเป็นโทษแก่บุคคลใด ต้องระวางโทษจำคุกไม่เกิน ๕ ปี หรือปรับไม่เกิน ๑๐๐,๐๐๐ บาท หรือทั้งจำทั้งปรับ

มาตรา ๑๔๔ ผู้ใดให้ ขอให้หรือรับว่าจะให้ทรัพย์สิน หรือประโยชน์อื่นใดแก่เจ้าพนักงาน สมาชิกสภานิติบัญญัติแห่งรัฐ สมาชิกสภาจังหวัดหรือสมาชิกสภาเทศบาล เพื่อจงใจให้กระทำการ ไม่กระทำการ หรือประวิงการ กระทำอันมิชอบด้วยหน้าที่ ต้องระวางโทษจำคุกไม่เกิน ๕ ปี หรือปรับไม่เกิน ๑๐๐,๐๐๐ บาท หรือทั้งจำทั้งปรับ

มาตรา ๑๔๕ ผู้ใดเป็นเจ้าพนักงาน สมาชิกสภานิติบัญญัติแห่งรัฐ สมาชิกสภาจังหวัดหรือสมาชิกสภาเทศบาล เรียก รับ หรือยอมจะรับทรัพย์สินหรือประโยชน์อื่นใดสำหรับตนเองหรือผู้อื่นโดยมิชอบเพื่อกระทำการหรือไม่กระทำการอย่างใดในตำแหน่งไม่ว่าการนั้นจะชอบหรือมิชอบด้วยหน้าที่ ต้องระวางโทษจำคุก ตั้งแต่ ๕ - ๒๐ ปี หรือจำคุกตลอดชีวิต และปรับตั้งแต่ ๑๐๐,๐๐๐ - ๔๐๐,๐๐๐ บาท หรือประหารชีวิต

มาตรา ๑๕๐ ผู้ใดเป็นเจ้าพนักงาน กระทำการหรือไม่กระทำการอย่างใดในตำแหน่ง โดยเห็นแก่ทรัพย์สินหรือประโยชน์อื่นใด ซึ่งตนได้เรียกรับหรือยอมจะรับไว้ก่อนที่ตนได้รับแต่งตั้งเป็นเจ้าพนักงานในตำแหน่งนั้น ต้องระวางโทษจำคุกตั้งแต่ ๕ - ๒๐ ปี หรือจำคุกตลอดชีวิต และปรับตั้งแต่ ๑๐๐,๐๐๐ - ๔๐๐,๐๐๐ บาท

ทั้งนี้ ประชาชนทั่วไปสามารถขอรับคำปรึกษาด้านกฎหมาย บริการด้านงานยุติธรรมต่าง ๆ หรือสอบถามข้อมูลเพิ่มเติมได้ที่

๑. สายด่วนยุติธรรม ๑๑๑๑ กด ๗๗ ฟรีตลอด ๒๔ ชั่วโมง

๒. จดหมาย : ตู้ไปรษณีย์ ๓ หลักสี่ กทม. ๑๐๒๑๐

๓. เว็บไซต์ : <https://www.moj.go.th/> และระบบให้บริการประชาชน <http://mind.moj.go.th>

๔. อีเมลล์ : complainingcenter@moj.go.th

๕. แอปพลิเคชันไลน์ Lind id : s.center๑๐

๖. เฟซบุ๊ก : ศูนย์บริการร่วมกระทรวงยุติธรรม และกระทรวงยุติธรรม Ministry Of Justice, Thailand

๗. แอปพลิเคชัน Justice Care : บริการรับเรื่องยุติธรรมสร้างสุข

๘. สำนักงานยุติธรรมจังหวัดทั่วประเทศ

๙. กองทุนยุติธรรม โทร. ๐๖๓-๒๖๙๗๐๕๖ หรือ Facebook: กองทุนยุติธรรม กระทรวงยุติธรรม



"ให้-รับสินบน" โทษสูงสุดประหารชีวิต

หากคิดรวบหางลัด หรือหวังประโยชน์จากเจ้าหน้าที่รัฐ
ด้วยการ "ให้" หรือ "รับสินบน" มีความผิดตามประมวลกฎหมายอาญา



มาตรา 143

ผู้ใดเรียก รับหรือยอมจะรับทรัพย์สิน หรือประโยชน์อื่นใดสำหรับตนเองหรือผู้อื่น เป็นการตอบแทนในการที่จะจงใจ หรือได้จงใจเจ้าพนักงาน สมาชิกสภานิติบัญญัติแห่งรัฐ สมาชิกสภาจังหวัดหรือสมาชิกสภาเทศบาล โดยทุจริตหรือผิดกฎหมาย หรือโดยอิทธิพลของตนให้กระทำการ หรือไม่กระทำการในหน้าที่อันเป็นคุณหรือเป็นโทษแก่บุคคลใด ต้องระวางโทษจำคุกไม่เกิน 5 ปี หรือปรับไม่เกิน 100,000 บาท หรือทั้งจำทั้งปรับ



มาตรา 144

ผู้ใดให้ ขอให้ หรือรับว่าจะให้ทรัพย์สิน หรือประโยชน์อื่นใดแก่เจ้าพนักงาน สมาชิกสภานิติบัญญัติแห่งรัฐ สมาชิกสภาจังหวัดหรือสมาชิกสภาเทศบาล เพื่อจงใจให้กระทำการ ไม่กระทำการ หรือประวิงการกระทำอันมิชอบด้วยหน้าที่ ต้องระวางโทษจำคุกไม่เกิน 5 ปี หรือปรับไม่เกิน 100,000 บาท หรือทั้งจำทั้งปรับ



มาตรา 149

ผู้ใดเป็นเจ้าพนักงาน สมาชิกสภานิติบัญญัติแห่งรัฐ สมาชิกสภาจังหวัด หรือสมาชิกสภาเทศบาล เรียก รับ หรือยอมจะรับทรัพย์สินหรือประโยชน์อื่นใด สำหรับตนเองหรือผู้อื่นโดยมิชอบ เพื่อกระทำการหรือไม่กระทำการอย่างใด ในตำแหน่งไม่ว่าการนั้นจะชอบหรือมิชอบด้วยหน้าที่ ต้องระวางโทษจำคุกตั้งแต่ 5-20 ปี หรือจำคุกตลอดชีวิต และปรับตั้งแต่ 100,000 - 400,000 บาท หรือประหารชีวิต



มาตรา 150

ผู้ใดเป็นเจ้าพนักงาน กระทำการหรือไม่กระทำการอย่างใดในตำแหน่ง โดยเห็นแก่ทรัพย์สิน หรือประโยชน์อื่นใด ซึ่งตนได้เรียกรับหรือยอมจะรับไว้ ก่อนที่ตนได้รับแต่งตั้ง เป็นเจ้าพนักงานในตำแหน่งนั้น ต้องระวางโทษจำคุกตั้งแต่ 5 - 20 ปี หรือจำคุกตลอดชีวิต และปรับตั้งแต่ 100,000 - 400,000 บาท



ข้อบัญญัติ : ประมวลกฎหมายอาญามาตรา 143 มาตรา 144 มาตรา 149
มาตรา 150

จัดทำโดย : กลุ่มงานประชาสัมพันธ์ กองกลาง สำนักงานปลัดกระทรวงยุติธรรม



ns:nsจยคัสสุ @PR_MOJ

ข้อมูลข่าวสารเพื่อสร้างการรับรู้ชุมชน
ครั้งที่ ๙ / ๒๕๖๗ วันที่ มีนาคม ๒๕๖๗

กระทรวง : กระทรวงสาธารณสุข

กรม / หน่วยงาน : กรมอนามัย

หน่วยงานเจ้าของเรื่อง : สำนักสารนิเทศ กระทรวงสาธารณสุข

ช่องทางการติดต่อ : กลุ่มภารกิจด้านข่าวและสื่อมวลชนสัมพันธ์ โทรสายด่วนกรมอนามัย ๑๔๗๘

๑) หัวข้อเรื่อง : ๓ วิธี เตรียมพร้อม รับมือหน้าร้อน ฮอตปรอทแตก

๒) ข้อความสำหรับใช้ประชาสัมพันธ์

เรื่อง : ๓ วิธี เตรียมพร้อม รับมือหน้าร้อน ฮอตปรอทแตก

๑. อากาศร้อนจัด ออกกำลังกายกลางแจ้ง เสี่ยงโรคฮีทสโตรก (Heat Stroke)

แนะนำ ๕ วิธี ออกกำลังกายอย่างปลอดภัย

๑) ดื่มน้ำสะอาดบ่อย ๆ หากสูญเสียเหงื่อมากควรดื่มเครื่องดื่มประเภทเกลือแร่

๒) หลีกเลี่ยงการออกกำลังกายอย่างหนักติดต่อกันเป็นเวลานาน

๓) ควรออกกำลังกายในช่วงเช้าหรือเย็น หรือเปลี่ยนมาออกกำลังกายในอาคาร หรือ

บริเวณที่มีอากาศถ่ายเท

๔) สวมชุดออกกำลังกายที่ระบายความร้อนได้ดี

๕) ควรออกกำลังกายเป็นกลุ่ม และหากมีอาการผิดปกติให้รีบแจ้งบุคคลใกล้ชิด

วิธีปฐมพยาบาล

รับผู้ป่วยส่งโรงพยาบาล โดยระหว่างที่รอรถพยาบาล ให้พาผู้ป่วยเข้าที่ร่มและเย็น ถอดเสื้อผ้าให้เหลือเท่าที่จำเป็น จัดให้อนอนราบ ยกขาและเท้าสูงกว่าลำตัว ใช้ผ้าชุบน้ำเย็นเช็ดตามตัวและ ใช้พัดลมเป่าช่วย หรือวางถุงน้ำแข็งตามซอกคอ รักแร้ และขาหนีบ ทั้งนี้ หากผู้ป่วยหมดสติให้จับนอนตะแคง เพื่อป้องกันโคลนลินอุดตันทางเดินหายใจ

๒. อากาศร้อน ระวัง! เสี่ยง! โรคอุจจาระร่วงและอาหารเป็นพิษ

ระวัง! อาหาร

- ที่มีกะทิเป็นส่วนประกอบและอาหารประเภทยำ

- ปรงสุก ๆ ดิบ ๆ เช่น ลาบ ก้อย ปลา ฯลฯ

- ที่มีฟองอากาศ กลิ่นเหม็นบูด รสชาติเปรี้ยวผิดปกติ

ข้อแนะนำ

- ควรนำอาหารมาอุ่นให้เดือดก่อนรับประทานอาหาร หากอาหารที่อุ่นไม่ได้ให้ทำในปริมาณที่พอรับประทานแต่ละมื้อ

- หลีกเลี่ยงอาหารที่มีกะทิเป็นส่วนประกอบและเมนูที่ไม่ผ่านการทำให้สุกด้วยความร้อนหรือปรงสุก ๆ ดิบ ๆ

- สังเกตสภาพอาหารก่อนรับประทานทุกครั้ง

- เลือกน้ำดื่มบรรจุขวดที่ได้มาตรฐานน้ำบริโภค และมี อย.

- เลือกน้ำแข็งที่ผลิตเพื่อการบริโภคและได้มาตรฐานรับรอง GMP และ อย. เท่านั้น

๓. ก่อนออกจากบ้าน อย่าลืม! ทาครีมกันแดด

การตากแดดจัดเป็นเวลานาน ทำให้ผิวหนังได้รับสาร UV ที่เป็นอันตรายต่อผิว ๓ จุดสำคัญ ห้ามละเลย ทาครีมกันแดดก่อนออกจากบ้าน

ริมฝีปาก : ควรทาลิปบาล์มที่มีสารป้องกันแสงแดด เพิ่มความชุ่มชื้น โดยสามารถทาซ้ำได้บ่อย

ผิวหนังและตัว : ทาก่อนออกแดดอย่างน้อย ๒๐ นาที โดยทาผิวหนังและทาซ้ำทุก ๆ ๒ ชั่วโมง

ผิวมือ : ควรทามอยส์เจอไรเซอร์บำรุงผิวมือบ่อย ๆ และทาครีมกันแดดร่วมด้วย

ท่านสามารถ ติดตามสาระความรู้สุขภาพ เพิ่มเติมได้ที่ เว็บไซต์ AnamaiMedia

หรือ โทร. สายด่วนกรมอนามัย ๑๔๗๘

3 วิธีเตรียมพร้อม รับมือหน้าร้อน ฮอตปรอท แตก

กรมอนามัย
Ministry of Public Health

อากาศร้อน ระวัง! เสี่ยง! โรคอุจจาระร่วง และอาหารเป็นพิษ

กรมอนามัย
Ministry of Public Health

ระวัง! อาหาร

- ศึกษาคือเลือกซื้อปรุงสุกใหม่สะอาดหลีกเลี่ยงอาหารที่
- ปรุงสุกๆ ดิบๆ เช่น ลาบ ก้อย ปลา ชุก
- ที่มีผงชูรส กัมมันต์ดินสอพอ
- รสชาติเปรี้ยวสดทุก

ข้อแนะนำ

- ควรนำอาหารมาอุ่นน้ำเดือดก่อนรับประทาน
- หากอาหารที่ปรุงไม่ได้นำมาใช้ในปริมาณ
- ที่พอรับประทานได้เสีย
- หลีกเลี่ยงอาหารที่มีกัมมันต์เป็นส่วนประกอบและเมนู
- ที่ไม่ผ่านการทำให้สุกด้วยความร้อน
- หรือปรุงสุกๆ ดิบๆ
- เลือกสถานประกอบการที่รับปรุงอาหารทุก
- เลือกน้ำดื่มบรรจุขวดที่มาตรฐานเป็นโรค และมี อย.
- เลือกน้ำดื่มที่ผลิตเพื่อการบริโภคและได้มาตรฐาน
- รับรอง GMP และ อย. เท่านั้น

กรมอนามัยส่งเสริมให้คนไทยสุขภาพดี

สายด่วนกรมอนามัย 1478

AmnaniMedia

ก่อนออกจากบ้าน อย่าลืม! ทาครีมกันแดด

กรมอนามัย
Ministry of Public Health

การตากแดดจัดเป็นเวลานาน
ทำให้ผิวหนังได้รับสาร UV
ที่เป็นอันตรายต่อผิว

3 จุดสำคัญห้ามละเลย ทาครีมกันแดดก่อนออกจากบ้าน

- ริมฝีปาก : ควรทาลิปบาล์มที่มีสารป้องกันแสงแดด เพื่อความชุ่มชื้น โดยสามารถทาซ้ำได้บ่อย
- ผิวหน้าผาก : ทาก่อนออกแดดอย่างน้อย 20 นาที โดยทาผิวหน้าและทาลงมา 2 ชั่วโมง
- ผิวมือ : ควรทาครีมกันแดดบริเวณข้อมือข้อมือบ่อย ๆ และทาครีมกันแดดร่วมด้วย

กรมอนามัยส่งเสริมให้คนไทยสุขภาพดี

1478

AmnaniMedia

อากาศร้อนจัด ออกกำลังกายกลางแจ้ง เสี่ยงโรคลีทสโตรก (Heat Stroke)

กรมอนามัย
Ministry of Public Health

5 วิธี ออกกำลังกายอย่างปลอดภัย

1. ดื่มน้ำสะอาดบ่อยๆ หากอุณหภูมิของอากาศร้อน
2. หลีกเลี่ยงการออกกำลังกายกลางแจ้ง
3. ควรออกกำลังกายในช่วงเช้าหรือเย็น หรือในร่ม
4. ออกกำลังกายที่ใส่เสื้อผ้าที่ระบายความร้อนได้ดี
5. ควรออกกำลังกายในที่ร่ม

และหากมีอาการผิดปกติรีบแจ้งบุคลากรใกล้

วิธีปฐมพยาบาล

รีบนำผู้ป่วยส่งโรงพยาบาล
โดยรีบนำผู้ป่วยส่งโรงพยาบาล รีบนำผู้ป่วย
ไปห้องฉุกเฉิน รีบนำผู้ป่วยไปห้องฉุกเฉิน
และรีบแจ้งรถพยาบาล รีบนำผู้ป่วยไปห้องฉุกเฉิน
รีบนำผู้ป่วยไปห้องฉุกเฉิน รีบนำผู้ป่วยไปห้องฉุกเฉิน
รีบนำผู้ป่วยไปห้องฉุกเฉิน รีบนำผู้ป่วยไปห้องฉุกเฉิน
รีบนำผู้ป่วยไปห้องฉุกเฉิน รีบนำผู้ป่วยไปห้องฉุกเฉิน

กรมอนามัยส่งเสริมให้คนไทยสุขภาพดี

1478

AmnaniMedia

ข้อมูลข่าวสารเพื่อสร้างการรับรู้สู่ชุมชน
ครั้งที่ ๙ / ๒๕๖๗ วันที่ มีนาคม ๒๕๖๗

กระทรวง : กระทรวงสาธารณสุข

กรม / หน่วยงาน : กรมอนามัย

หน่วยงานเจ้าของเรื่อง : สำนักสารนิเทศ กระทรวงสาธารณสุข

ช่องทางการติดต่อ : กลุ่มภารกิจด้านข่าวและสื่อมวลชนสัมพันธ์ โทรศัพท์ : ๐ ๒๕๙๐ ๑๔๐๑ - ๒

๑) หัวข้อเรื่อง : การจมน้ำทำให้ขาดอากาศหายใจ

๒) ข้อความสำหรับใช้ประชาสัมพันธ์

เรื่อง : การจมน้ำทำให้ขาดอากาศหายใจ

การจมน้ำ ทำให้ขาดอากาศหายใจ เพียงแค่ ๒ ถึง ๔ นาที เด็กที่จมน้ำ จะหมดสติ หยุดหายใจ และเสียชีวิตได้

ท่านสามารถ ติดตามสาระความรู้สุขภาพ เพิ่มเติมได้ที่ เว็บไซต์ AnamaiMedia

หรือ โทร. ๐ ๒๕๙๐ ๑๔๐๑ - ๒



กรมควบคุมโรค
Department of Disease Control

เพียงแค
2 ถึง 4 นาที


การจมน้ำ
ทำให้ขาดอากาศหายใจ

เด็กที่จมน้ำ

จะหมดสติ

หยุดหายใจ

และเสียชีวิตได้



กองป้องกันการบาดเจ็บ
กรมควบคุมโรค กระทรวงสาธารณสุข
<https://ddc.moph.go.th/dip>
www.facebook.com/thainjury



Drowning is PREVENTABLE!!

ข้อมูลข่าวสารเพื่อสร้างการรับรู้สู่ชุมชน
ครั้งที่ ๙ / ๒๕๖๗ วันที่ มีนาคม ๒๕๖๗

กระทรวง : กระทรวงมหาดไทย

กรม / หน่วยงาน : การประปานครหลวง

หน่วยงานเจ้าของเรื่อง : การประปานครหลวง

ช่องทางการติดต่อ : การประปานครหลวง โทร. Call Center ๑๑๒๕

๑) หัวข้อเรื่อง : Circular Economy Model เทรนด์ใหม่รักโลก

๒) ข้อความสำหรับใช้ประชาสัมพันธ์

เรื่อง : Circular Economy Model เทรนด์ใหม่รักโลก

แนวคิด “เศรษฐกิจหมุนเวียน” หรือ “Circular Economy” กลับมาถูกพูดถึงอีกครั้ง เพื่อใช้เป็นแนวทางในการปฏิบัติในภาคธุรกิจ และคนทั่วไปที่ต้องการเปลี่ยนแปลงโลกไปในทางที่ดีขึ้นด้วย

Circular Economy (CE) คือ แนวคิดในการสร้างระบบเศรษฐกิจที่สนับสนุนให้ใช้ทรัพยากรที่มีอยู่ให้คุ้มค่าที่สุด ด้วยการวางแผนให้สิ่งของที่เราใช้สามารถคืนสู่สภาพเดิม หรือนำกลับมาใช้ใหม่ได้ โดยการนำวัสดุที่ผ่านการผลิตและบริโภคแล้วเข้าสู่กระบวนการผลิตใหม่ (Re-Material) การใช้ซ้ำ (Reuse) หรือนำกลับมาใช้ และผลิตซ้ำ (Recycling) โดยจุดประสงค์หลักของแนวคิด Circular Economy ที่เน้นให้ทุกภาคส่วน เช่น ประเทศ องค์กร และผู้คนทั่วไป สามารถต่อสู้กับความท้าทายในหลาย ๆ ด้าน เช่น ด้านปัญหาขยะมลพิษ ด้านปัญหาสภาพภูมิอากาศ และด้านการสูญเสียความหลากหลายทางชีวภาพ

๓ หลักการสำคัญ ที่เรียกว่า “๓ Principles of CE Model” ที่ประกอบไปด้วย

๑. ด้านการหมุนเวียนวัสดุเพื่อนำกลับมาใช้ใหม่ (Circulate Products and Materials)

๒. ด้านการจัดขยะ และมลพิษ (Eliminate Waste and Pollution)

๓. ด้านการฟื้นฟูทรัพยากรธรรมชาติ (Regenerate Nature)

ซึ่งทั้ง ๓ หลักการนี้ ถือเป็นส่วนสำคัญที่มีการต่อยอดมาจากหลัก ๕R หรือแนวทางปฏิบัติเพื่อช่วยลดปริมาณขยะ และรักษาสิ่งแวดล้อมได้อย่างมีประสิทธิภาพ อันได้แก่

Reduce การลดการใช้ หรือลดการบริโภคทรัพยากร

Refuse การปฏิเสธในการใช้สิ่งที่ทำลายทรัพยากร และการสร้างมลพิษ

Reuse การใช้ทรัพยากรนั้นซ้ำ ๆ ให้คุ้มค่าที่สุด

Recycle การนำทรัพยากรที่ใช้ไปแล้วกลับมาใช้ใหม่

Repair การซ่อมแซมสิ่งต่าง ๆ แทนการทิ้ง เพื่อให้ใช้งานได้ยาวนานยิ่งขึ้น

ข้อดีของแนวคิด Circular Economy ส่งผลดีต่อสิ่งแวดล้อม รวมถึงระบบเศรษฐกิจมากมายหลายอย่าง ดังนี้

- การช่วยลดการทำลายสภาพแวดล้อมทางธรรมชาติ
- การช่วยรักษาทรัพยากรธรรมชาติที่มีอยู่อย่างจำกัด ไม่ให้ลดลงจนเร็วเกินไป
- การช่วยลดปริมาณการใช้พลังงาน ที่ไม่ใช่พลังงานหมุนเวียน
- การช่วยลดการปล่อยก๊าซเรือนกระจก และเพิ่มความสามารถในการจัดการทรัพยากรธรรมชาติ
- การช่วยกระตุ้นให้เกิดการพัฒนานวัตกรรมใหม่ ๆ
- การช่วยเพิ่มขีดความสามารถ ในการแข่งขันของธุรกิจให้มีความยั่งยืน

สอบถามข้อมูลเพิ่มเติมได้ที่ การประปานครหลวง โทร. Call Center ๑๑๒๕


Circular Economy Model

ที่มา : facebook EDL-Generation Public Company - Portal for Thai Investors

➔ เทรนด์ใหม่รักษโลก

Circular Economy (CE) คือ

แนวคิดในการสร้างระบบเศรษฐกิจที่สนับสนุนให้ใช้ทรัพยากรที่มีอยู่ให้คุ้มค่าที่สุด ด้วยการวางแผนให้สิ่งของที่เราใช้ สามารถคืนสู่สภาพเดิมหรือนำกลับมาใช้ใหม่ได้



3 หลักการสำคัญของ CE Model



การหมุนเวียนวัสดุเพื่อนำกลับมาใช้ใหม่
(Circulate Products and Materials)



การขจัดขยะและมลพิษ
(Eliminate Waste and Pollution)



การฟื้นฟูทรัพยากรธรรมชาติ
(Regenerate Nature)

3 หลักการนี้ มีการต่อยอดมาจากแนวทางปฏิบัติเพื่อช่วยลดปริมาณขยะ และรักษาสิ่งแวดล้อมได้อย่างมีประสิทธิภาพ หรือ หลัก “5R” ดังนี้



☎ 1125

🌐 mwa.co.th

📱 @MWathailand

